

eBusiness Portal Mobile Application

ติดตั้ง & คู่มือ (Phase I)


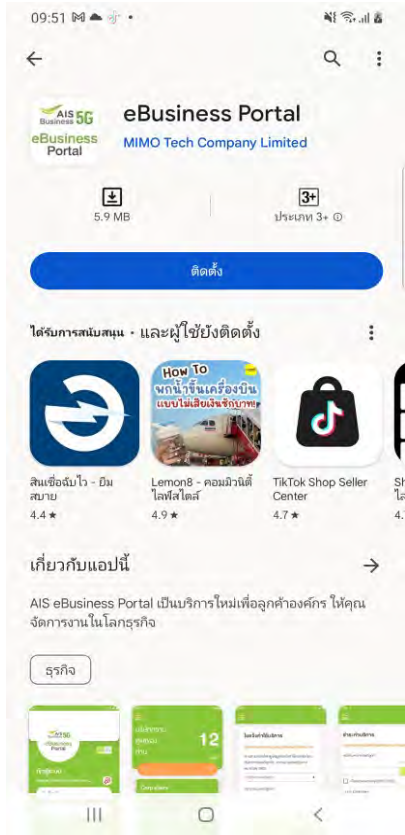

สารบัญ

- eBiz Mobile Application ติดตั้ง
- หน้าจอล็อกอินเข้าใช้งาน
- หน้าหลัก
- รายละเอียดการใช้งาน
- ใบแจ้งค่าใช้จ่าย
- ชำระค่าบริการ
- ส่งข้อมูลการนำฝากเงิน-เช็ค และหนังสือหักภาษี ณ ที่จ่าย
- รายงานข้อมูลใบเสร็จรับเงิน
- เปลี่ยนรหัสผ่าน
- การตั้งค่า

สารบัญ

- eBiz Mobile Application ติดตั้ง
- หน้าจอล็อกอินเข้าใช้งาน
- หน้าหลัก
- รายละเอียดการใช้งาน
- ใบแจ้งค่าใช้จ่าย
- ชำระค่าบริการ
- ส่งข้อมูลการนำฝากเงิน-เช็ค และหนังสือหักภาษี ณ ที่จ่าย
- รายงานข้อมูลใบเสร็จรับเงิน
- เปลี่ยนรหัสผ่าน
- การตั้งค่า

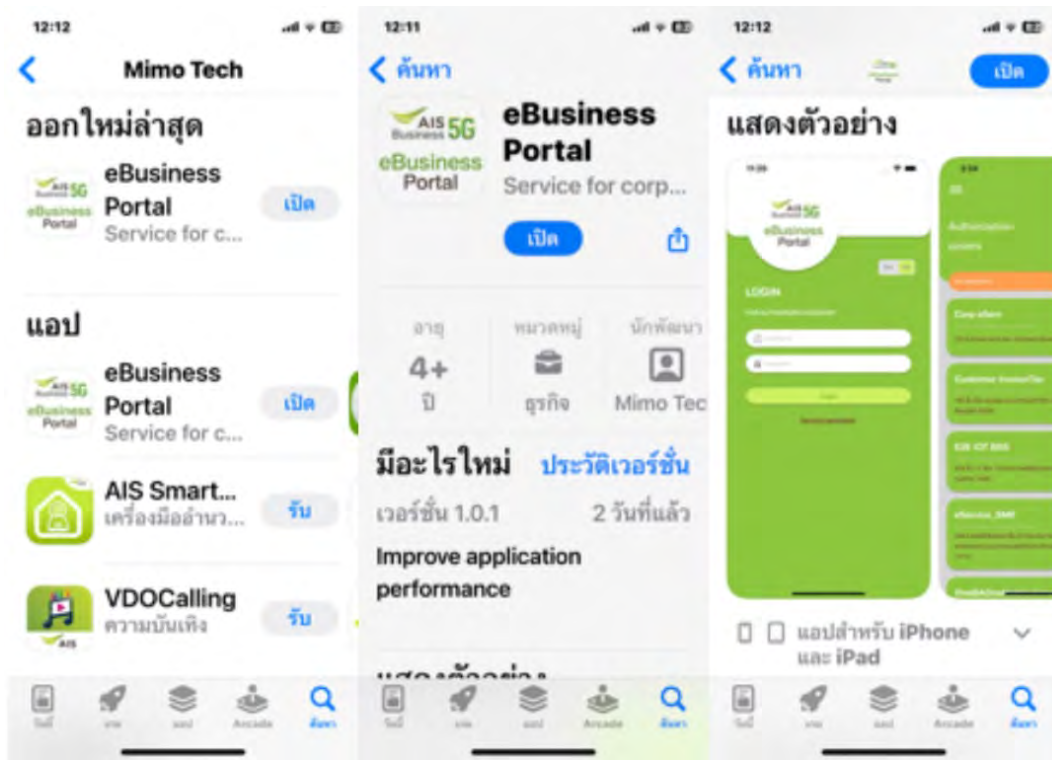
eBiz Mobile Application ติดตั้ง



วิธีการติดตั้ง - Android

- 1.) ไปที่ Play store
- 2.) ค้นหาจาก 'ebusiness portal ais'
- 3.) เลือกเมนู 'ติดตั้ง'
- 4.) ติดตั้งแอปเรียบร้อย

eBiz Mobile Application ติดตั้ง



วิธีการติดตั้ง - iOS

- 1.) ไปที่ App store
- 2.) ค้นหาจาก 'ebusiness portal ais'
- 3.) เลือกเมนู 'ติดตั้ง'
- 4.) ติดตั้งแอปเรียบร้อยแล้ว

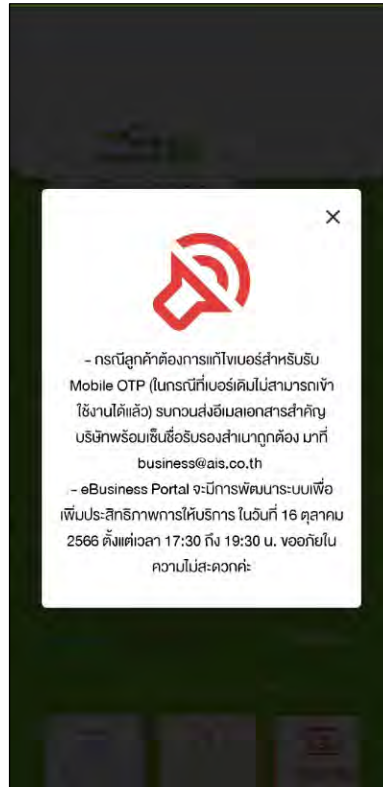
สารบัญ

- eBiz Mobile Application ติดตั้ง
- หน้าจอล็อกอินเข้าใช้งาน
- หน้าหลัก
- รายละเอียดการใช้งาน
- ใบแจ้งค่าใช้จ่าย
- ชำระค่าบริการ
- ส่งข้อมูลการนำฝากเงิน-เช็ค และหนังสือหักภาษี ณ ที่จ่าย
- รายงานข้อมูลใบเสร็จรับเงิน
- เปลี่ยนรหัสผ่าน
- การตั้งค่า

หน้าจอล็อกอินใช้งาน



รูปที่ 1



รูปที่ 2

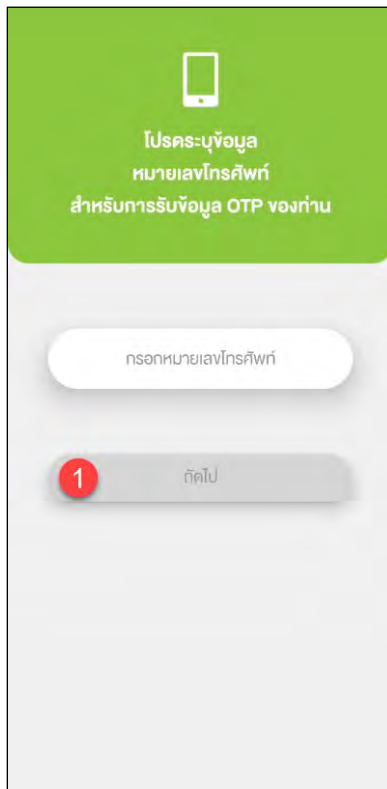
รูปที่ 1- หลังจากใช้งานแอปพลิเคชันมือถือ ระบบจะแสดง
หน้าจอเข้าสู่ระบบ

รูปที่ 2 – แสดงประกาศสำคัญ

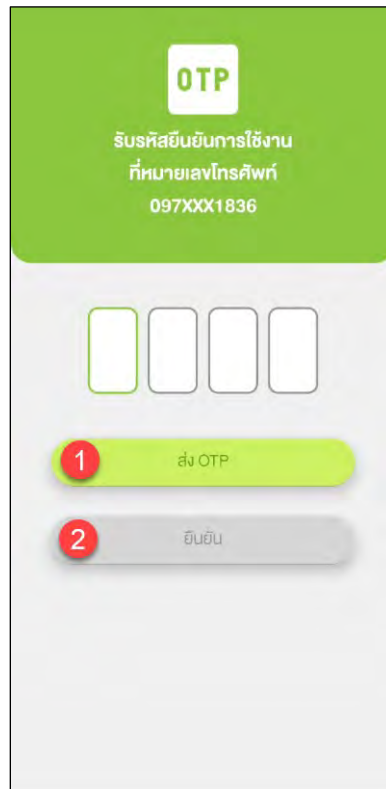
หน้าจอล็อกอินใช้งาน



รูปที่ 1



รูปที่ 2



รูปที่ 3

รูปที่ 1- หน้าจอล็อกอินใช้งาน
ให้กรอก “ชื่อผู้ใช้งาน” และ “กรอกรหัสผ่าน”

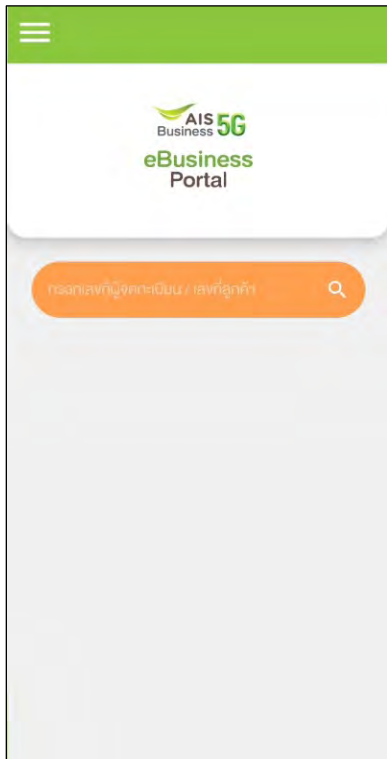
รูปที่ 2 – หากไม่มีหมายเลขโทรศัพท์มือถือผูกกับ
ชื่อผู้ใช้ ระบบจะถามหมายเลขโทรศัพท์มือถือ

รูปที่ 3 – การขอรหัสยืนยันการใช้งาน OTP

สารบัญ

- eBiz Mobile Application ติดตั้ง
- หน้าจอล็อกอินเข้าใช้งาน
- หน้าหลัก
- รายละเอียดการใช้งาน
- ใบแจ้งค่าใช้จ่าย
- ชำระค่าบริการ
- ส่งข้อมูลการนำฝากเงิน-เช็ค และหนังสือหักภาษี ณ ที่จ่าย
- รายงานข้อมูลใบเสร็จรับเงิน
- เปลี่ยนรหัสผ่าน
- การตั้งค่า

หน้าหลัก



รูปที่ 1



รูปที่ 2

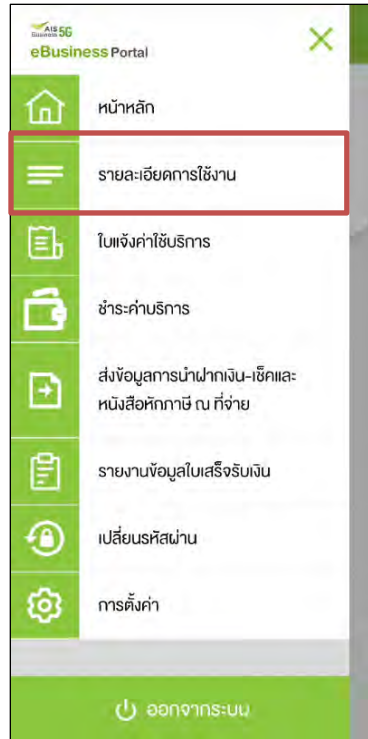
รูปที่ 1- หน้าหลักสำหรับ super admin

รูปที่ 2 – หน้าหลักสำหรับ admin ลูกค้า

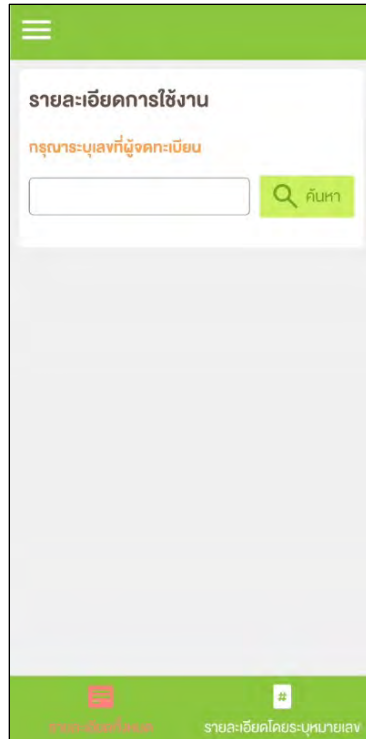
สารบัญ

- eBiz Mobile Application ติดตั้ง
- หน้าจอล็อกอินเข้าใช้งาน
- หน้าหลัก
- รายละเอียดการใช้งาน
- ใบแจ้งค่าใช้จ่าย
- ชำระค่าบริการ
- ส่งข้อมูลการนำฝากเงิน-เช็ค และหนังสือหักภาษี ณ ที่จ่าย
- รายงานข้อมูลใบเสร็จรับเงิน
- เปลี่ยนรหัสผ่าน
- การตั้งค่า

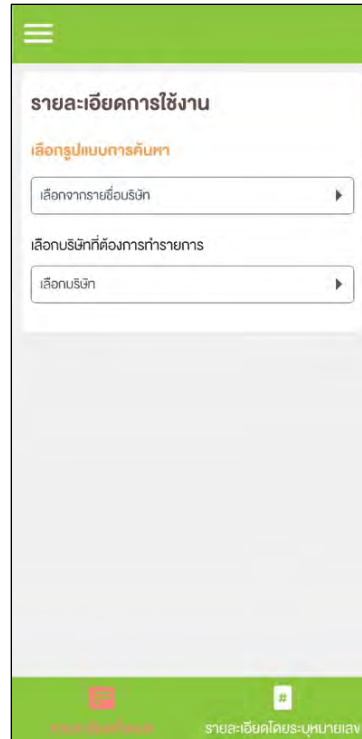
รายละเอียดการใช้งาน(1)



รูปที่ 1



รูปที่ 2



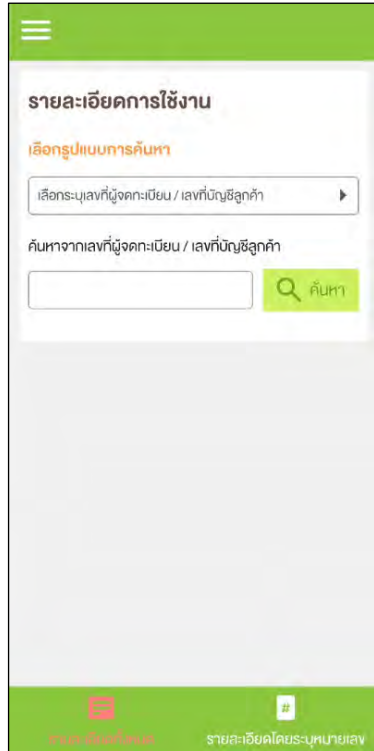
รูปที่ 3

รูปที่ 1- เลือกเมนู 'รายละเอียดการใช้งาน'
(Usage Detail)

รูปที่ 2 – เมนู 'รายละเอียดการใช้งาน' สำหรับ
แบบใส่เลขที่ผู้จดทะเบียน

รูปที่ 3 – เมนู 'รายละเอียดการใช้งาน' สำหรับ
แบบให้เลือกบริษัท

รายละเอียดการใช้งาน(2)



รายละเอียดการใช้งาน

เลือกรูปแบบการค้นหา

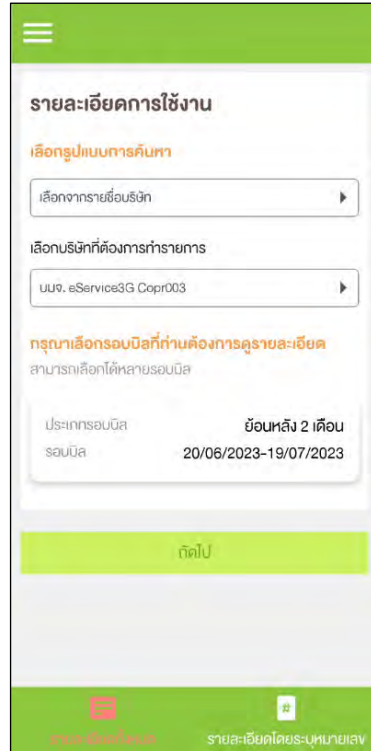
เลือกระบบเลขที่ผู้จดทะเบียน / เลขที่บัญชีลูกค้า

ค้นหาจากเลขที่ผู้จดทะเบียน / เลขที่บัญชีลูกค้า

ค้นหา

รายละเอียดโดยระบบหมายเลข

รูปที่ 1



รายละเอียดการใช้งาน

เลือกรูปแบบการค้นหา

เลือกจากรายชื่อบริษัท

เลือกบริษัทที่ต้องการทำรายการ

บมจ. eService3G Copr003

กรุณาเลือกรอบบิลที่ท่านต้องการดูรายละเอียด

สามารถเลือกได้หลายรอบบิล

ประเภทรอบบิล

ย้อนหลัง 2 เดือน

รอบบิล

20/06/2023-19/07/2023

ถัดไป

รายละเอียดโดยระบบหมายเลข

รูปที่ 2



< กลับ

บริษัท	31300050037879
รอบบิล	20 มิ.ย. 2566 - 19 ก.ค. 2566
วันที่ออกรายงาน	12 ต.ค. 2566
ใช้ได้ถึงวันที่	10 มิ.ค. 2567

ดาวน์โหลด

รายละเอียดโดยระบบหมายเลข

รูปที่ 3

หมวด “รายละเอียดทั้งหมด”

รูปที่ 1- รายละเอียดการใช้งาน (ทุกหมายเลข)

รูปที่ 2 – เลือกรูปแบบการค้นหาจากชื่อบริษัท

รูปที่ 3 – เลือกรอบบิล

รายละเอียดการใช้งาน(3)



รายละเอียดการใช้งาน

เลือกประเภทการดูข้อมูลรายละเอียดการใช้งาน

ท่านสามารถเลือกดูข้อมูลรายละเอียดการใช้งาน โดยค้นหาจากหมายเลขหรือจากหมายเลข IMSI ที่ต้องการดูข้อมูล

รายละเอียดโดยระบุหมายเลข

กรุณาระบุเลขที่ผู้จดทะเบียน

กรุณาระบุหมายเลข 10 หลัก สำหรับค้นหา (หรือหมายเลขโทรศัพท์พื้นฐาน 9 หลัก)

ถัดไป

รูปที่ 1



< กลับ

รายละเอียดการใช้งาน

ข้อมูลใบแจ้งค่าใช้จ่าย

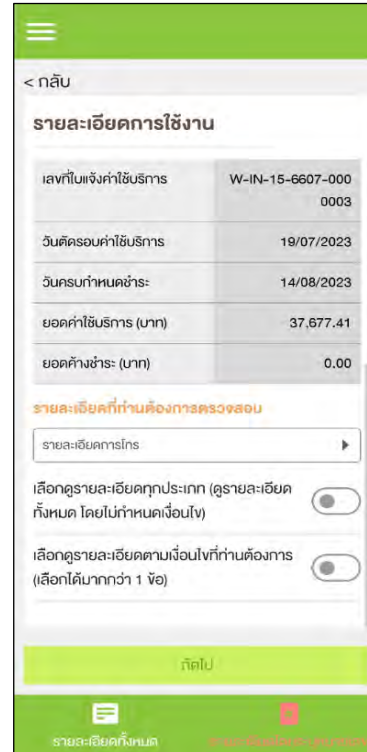
กรุณาเลือกรอบบิลที่ท่านต้องการดูรายละเอียด

เลขที่ใบแจ้งค่าใช้จ่าย	W-IN-15-6607-000003
วันครบรอบค่าใช้จ่าย	19/07/2023
วันครบกำหนดชำระ	14/08/2023
ยอดค่าใช้จ่าย (บาท)	37,677.41
ยอดค้างชำระ (บาท)	0.00

เลขที่ใบแจ้งค่าใช้จ่าย	W-IN-15-6606-000006
วันครบรอบค่าใช้จ่าย	19/06/2023
วันครบกำหนดชำระ	15/07/2023
ยอดค่าใช้จ่าย (บาท)	29,148.99
ยอดค้างชำระ (บาท)	0.00

ถัดไป

รูปที่ 2



< กลับ

รายละเอียดการใช้งาน

เลขที่ใบแจ้งค่าใช้จ่าย	W-IN-15-6607-000003
วันครบรอบค่าใช้จ่าย	19/07/2023
วันครบกำหนดชำระ	14/08/2023
ยอดค่าใช้จ่าย (บาท)	37,677.41
ยอดค้างชำระ (บาท)	0.00

รายละเอียดที่ท่านต้องการตรวจสอบ

รายละเอียดการโทร

เลือกดูรายละเอียดทุกประเภท (ดูรายละเอียดทั้งหมด โดยไม่กำหนดเงื่อนไข)

เลือกดูรายละเอียดตามเงื่อนไขที่ท่านต้องการ (เลือกได้มากกว่า 1 ข้อ)

ถัดไป

รูปที่ 3

หมวด "รายละเอียดการใช้งานโดยระบุหมายเลข"

รูปที่ 1- เลือกรายละเอียดการใช้งาน โดยระบุหมายเลข

รูปที่ 2 – หลังจากค้นหาแล้ว ระบบจะแสดงรอบบิลทั้งหมด

รูปที่ 3 – ข้อมูลรายละเอียดการใช้งานตามรอบบิลที่เลือก

รายละเอียดการใช้งาน(4)

< กลับ

รายละเอียดการใช้งาน

โทรศัพท์ที่คุยวกัน (นาที:วินาที)	
หน่วย	87:00
ค่าบริการที่ใช้จริง (บาท)	130.50
ค่าบริการที่เรียกเก็บ (บาท)	130.50

โทรศัพท์ที่ติดกัน (นาที:วินาที)	
หน่วย	8:00
ค่าบริการที่ใช้จริง (บาท)	12.00
ค่าบริการที่เรียกเก็บ (บาท)	12.00

รายการโทรออกบนเรือ (นาที)	
หน่วย	1
ค่าบริการที่ใช้จริง	25.00

รูปที่ 1

< กลับ View

วันที่	01/07/2023
เวลา	12:02:00
หมายเลขปลายทาง	084XXX0959
เครือข่าย	-
ต้นทาง	On Ship
ปลายทาง	-
บริการเสริม	-
หน่วย	1
ค่าบริการที่ใช้จริง (บาท)	25.00
ค่าบริการที่เรียกเก็บ (บาท)	25.00

สำหรับโปรโมชั่นที่คิดค่าบริการเป็นวินาที หน่วยแสดงรายการใช้งานจริง เฉพาะการใช้งานภายในประเทศ ไม่รวมบริการเสริมและการโทรข้ามประเทศ

ผลการคิดอัตราค่าโทรเป็นไปตามรูปแบบโปรโมชั่นที่ปรากฏที่หน้าใช้งาน

รูปที่ 2



รูปที่ 3

รายละเอียดการใช้งานตามรอบบิล

รูปที่ 1- รายละเอียดการใช้งาน โดยละเอียดแสดงแบบหน้ารวม

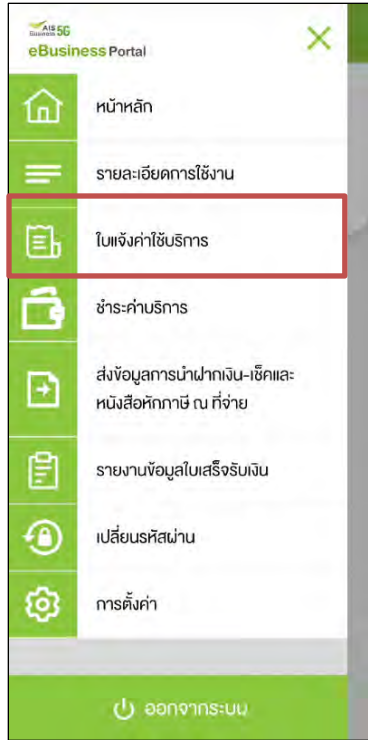
รูปที่ 2 – รายละเอียดการใช้งานโดยละเอียดแสดงแบบหน้าย่อย

รูปที่ 3 – รายละเอียดการใช้งานโดยละเอียดแสดงแบบกราฟ

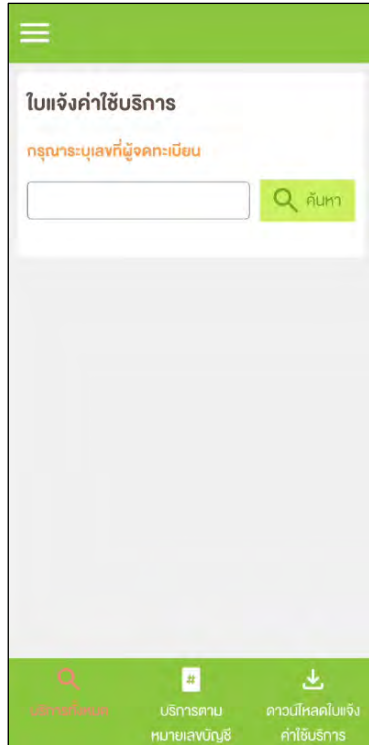
สารบัญ

- eBiz Mobile Application ติดตั้ง
- หน้าจอล็อกอินเข้าใช้งาน
- หน้าหลัก
- รายละเอียดการใช้งาน
- ใบแจ้งค่าใช้จ่าย
- ชำระค่าบริการ
- ส่งข้อมูลการนำฝากเงิน-เช็ค และหนังสือหักภาษี ณ ที่จ่าย
- รายงานข้อมูลใบเสร็จรับเงิน
- เปลี่ยนรหัสผ่าน
- การตั้งค่า

ใบแจ้งค่าใช้บริการ (1)



รูปที่ 1



รูปที่ 2



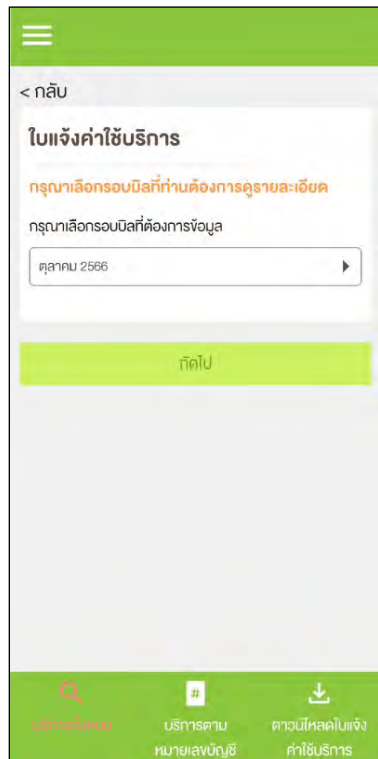
รูปที่ 3

รูปที่ 1- เลือกเมนู 'ใบแจ้งค่าใช้บริการ' (Bill Statement)

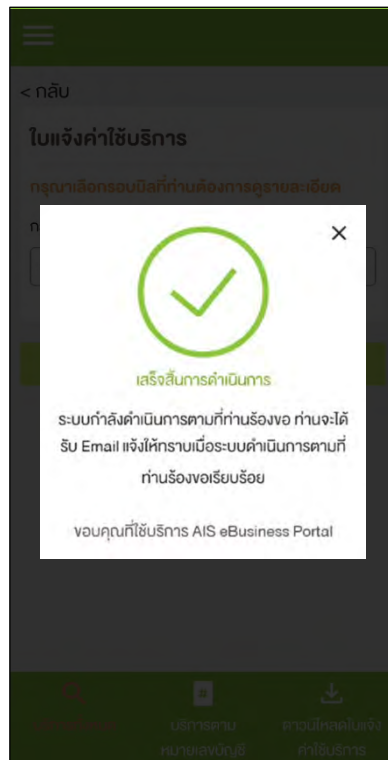
รูปที่ 2 - เมนู 'ใบแจ้งค่าใช้บริการ' สำหรับแบบใส่เลขที่ผู้จดทะเบียน

รูปที่ 3 - เมนู 'ใบแจ้งค่าใช้บริการ' สำหรับแบบให้เลือกบริษัท

ใบแจ้งค่าใช้จ่ายบริการ (2)



รูปที่ 1



รูปที่ 2

หมวด “ใบแจ้งค่าใช้จ่ายบริการทั้งหมด”

รูปที่ 1- เลือกรอบบิล

รูปที่ 2 – ป๊อปอัพเสร็จสิ้นกระบวนการ ระบบจะส่งใบแจ้งยอดบิลไปยังอีเมลล์ของผู้ใช้

ใบแจ้งค่าใช้บริการ (3)



ใบแจ้งค่าใช้บริการ

เลือกประเภทการดูข้อมูลใบแจ้งค่าใช้บริการ

ท่านสามารถเลือกดูข้อมูลใบแจ้งค่าใช้บริการ โดยค้นหาจากเลขที่ลูกค้า, จากหมายเลขหรือจากหมายเลข IMSI

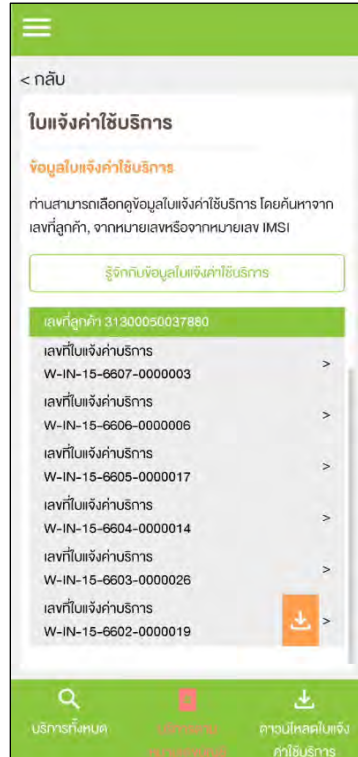
ค้นหาจากเลขที่ลูกค้า

กรุณาระบุเลขที่ลูกค้า

ตัวอย่างเลขที่ลูกค้า

ถัดไป

รูปที่ 1



ใบแจ้งค่าใช้บริการ

ข้อมูลใบแจ้งค่าใช้บริการ

ท่านสามารถเลือกดูข้อมูลใบแจ้งค่าใช้บริการ โดยค้นหาจากเลขที่ลูกค้า, จากหมายเลขหรือจากหมายเลข IMSI

ดูข้อมูลใบแจ้งค่าใช้บริการ

เลขที่ลูกค้า 31300050037880

เลขที่ใบแจ้งค่าบริการ W-IN-15-6607-0000003

เลขที่ใบแจ้งค่าบริการ W-IN-15-6606-0000006

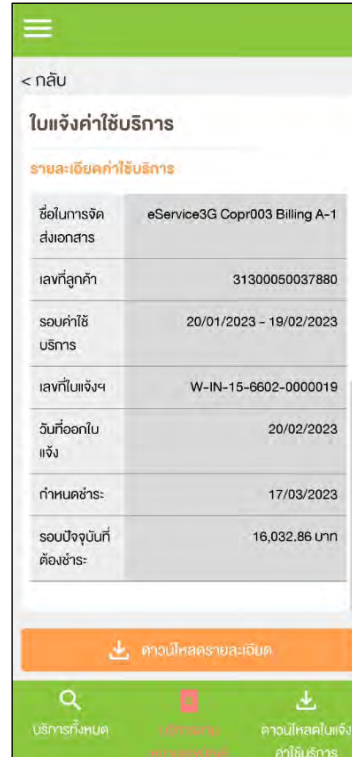
เลขที่ใบแจ้งค่าบริการ W-IN-15-6605-0000017

เลขที่ใบแจ้งค่าบริการ W-IN-15-6604-0000014

เลขที่ใบแจ้งค่าบริการ W-IN-15-6603-0000026

เลขที่ใบแจ้งค่าบริการ W-IN-15-6602-0000019

รูปที่ 2



ใบแจ้งค่าใช้บริการ

รายละเอียดค่าบริการ

ชื่อในการจัดส่งเอกสาร	eService3G Copr003 Billing A-1
เลขที่ลูกค้า	31300050037880
รอบค่าใช้บริการ	20/01/2023 - 19/02/2023
เลขที่ใบแจ้งฯ	W-IN-15-6602-0000019
วันที่ออกใบแจ้ง	20/02/2023
กำหนดชำระ	17/03/2023
รวมปัจจุบันที่ต้องชำระ	16,032.86 บาท

ดาวน์โหลดรายละเอียด

รูปที่ 3


หมวด “ใบแจ้งค่าใช้บริการตามหมายเลขบัญชี”

รูปที่ 1 - เลือกประเภทการดูข้อมูลใบแจ้งค่าใช้บริการ

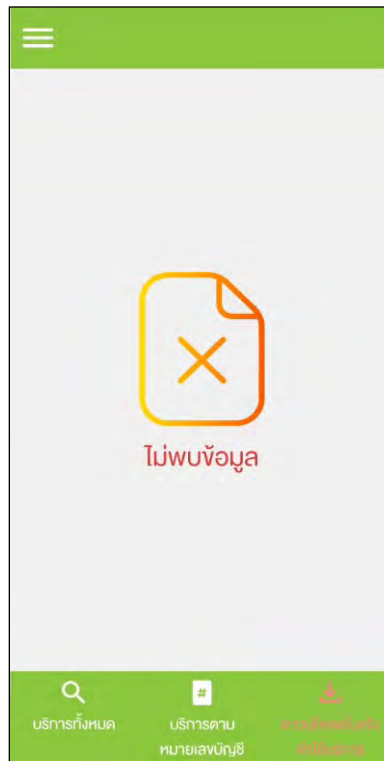
รูปที่ 2 - แสดงข้อมูลใบแจ้งค่าใช้บริการ

รูปที่ 3 - หลังจากกดปุ่ม ‘>’ เพื่อดูข้อมูลใบแจ้งค่าใช้บริการ

ใบแจ้งค่าใช้บริการ (4)



รูปที่ 1



รูปที่ 2

หมวด “ดาวน์โหลดใบแจ้งค่าใช้บริการ”

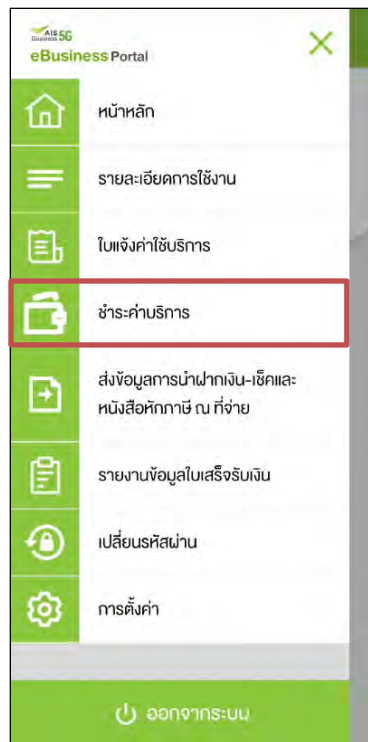
รูปที่ 1- ในกรณีที่มีการขอดาวน์โหลดใบแจ้งค่าใช้บริการไว้

รูปที่ 2 – ในกรณีที่ไม่มีขอดาวน์โหลดใบแจ้งค่าใช้บริการ

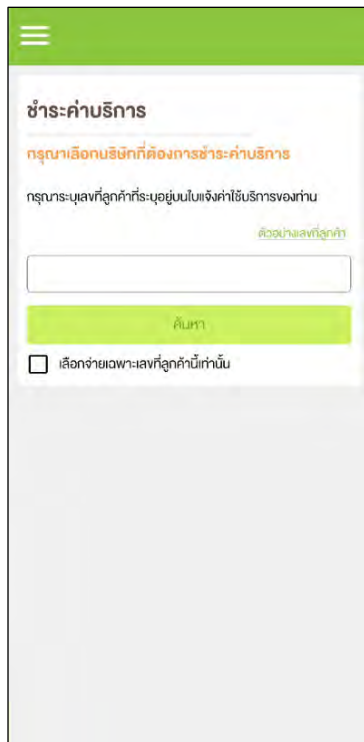
สารบัญ

- eBiz Mobile Application ติดตั้ง
- หน้าจอล็อกอินเข้าใช้งาน
- หน้าหลัก
- รายละเอียดการใช้งาน
- ใบแจ้งค่าใช้จ่าย
- **ชำระค่าบริการ**
- ส่งข้อมูลการนำฝากเงิน-เช็ค และหนังสือหักภาษี ณ ที่จ่าย
- รายงานข้อมูลใบเสร็จรับเงิน
- เปลี่ยนรหัสผ่าน
- การตั้งค่า

ชำระค่าบริการ (1)



รูปที่ 1



รูปที่ 2



รูปที่ 3

รูปที่ 1- เลือกเมนู 'ชำระค่าบริการ' (Payment)

รูปที่ 2 – เมนู 'ชำระค่าบริการ' สำหรับแบบใส่เลขที่
ลูกค้า

รูปที่ 3 – เมนู 'ชำระค่าบริการ' สำหรับแบบให้เลือก
บริษัท

ชำระค่าบริการ (2)



< กลับ

ชำระค่าบริการ

รายละเอียด

เลขที่ผู้จดทะเบียน	31800050193352
ชื่อผู้จดทะเบียน	บจ. CORP CQS
ยอดค่าใช้บริการที่เกินกำหนดชำระ	฿ 33,361.51 บาท
จำนวนเงินที่ต้องชำระ (รวมภาษีมูลค่าเพิ่ม)	฿ 49,661.00 บาท

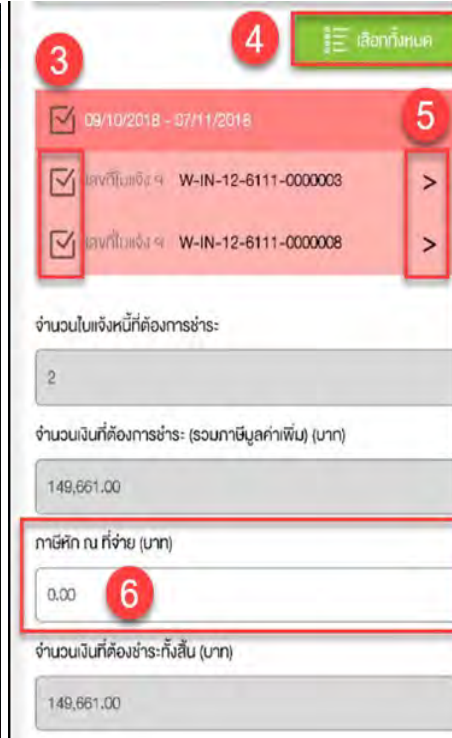
ยอดค่าใช้บริการทั้งหมด

ท่านสามารถชำระค่าบริการได้สูงสุด จำนวน 10 Invoice ต่อครั้ง หากต้องการชำระค่าบริการมากกว่า 10 Invoice กรุณาแบ่งการชำระเงินการชำระ

เลือกการคืนค่า (1)

เลือกดูข้อมูลจากรอบบิล (2)

รูปที่ 1



เลือกทั้งหมด (4)

(3) ☒ 09/10/2018 - 07/11/2018 (5)

☒ เลขที่ใบแจ้งหนี้ W-IN-12-6111-0000003 >

☒ เลขที่ใบแจ้งหนี้ W-IN-12-6111-0000008 >

จำนวนใบแจ้งหนี้ที่ต้องชำระ:

2

จำนวนเงินที่ต้องชำระ (รวมภาษีมูลค่าเพิ่ม) (บาท)

149,661.00

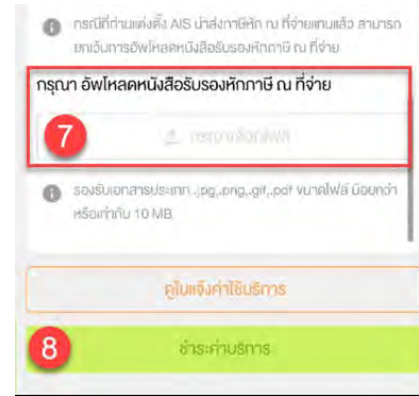
ภาษีหัก ณ ที่จ่าย (บาท)

0.00 (6)

จำนวนเงินที่ต้องชำระทั้งสิ้น (บาท)

149,661.00

รูปที่ 2



กรุณา อัปโหลดหนังสือรับรองหักภาษี ณ ที่จ่าย

(7)

รองรับเอกสารประเภท .jpg, .png, .gif, .pdf ขนาดไฟล์ ไม่เกิน 10 MB

ดูใบแจ้งหนี้ค่าบริการ

ชำระค่าบริการ (8)

รูปที่ 3

หลังจากค้นหาหรือเลือกบริษัทแล้ว

รูปที่ 1-3 – ขั้นตอนการชำระเงินของแต่ละบริษัท

ชำระค่าบริการ (3)

ชำระค่าบริการ

รายละเอียด

เลขที่ผู้จดทะเบียน	31800050193352
ชื่อผู้จดทะเบียน	บจ. CORP CQS
ยอดค่าใช้บริการที่ถึงกำหนดชำระ	152,661.21 บาท
จำนวนเงินที่ต้องชำระ (รวมภาษีมูลค่าเพิ่ม)	149,861.00 บาท

ยอดค่าใช้บริการทั้งหมด

1. สามารถชำระค่าบริการได้สูงสุด จำนวน 10 Invoice ต่อครั้ง หากต้องการชำระมากกว่า 10 Invoice กรุณาแจ้งการชำระชำระ

เลือกการค้นหา

1

เลือกดูข้อมูลจากรอบปี

2

เลือกทั้งหมด

3

4

5

09/10/2018 - 07/11/2018	
เลือกใบแจ้ง	W-IN-12-6111-0000003
เลือกใบแจ้ง	W-IN-12-6111-0000008

รูปที่ 1

เลือกการค้นหา

แสดงตามเลขที่บัญชีลูกค้า

แสดงตามใบแจ้งค่าบริการ

ระบุเลขที่บัญชีลูกค้า

1

เลือกทั้งหมด

เลขที่บัญชีลูกค้าทั้งหมด

เลขที่บัญชีลูกค้า	31800050193363
เลขที่บัญชีลูกค้า	31800050193381

3

ค้นหา

รูปที่ 2

ยอดค่าใช้บริการทั้งหมด

1. สามารถชำระค่าบริการได้สูงสุด จำนวน 10 Invoice ต่อครั้ง หากต้องการชำระมากกว่า 10 Invoice กรุณาแจ้งการชำระชำระ

เลือกการค้นหา

เลือกดูข้อมูลจากรอบปี

เลือกทั้งหมด

09/10/2018 - 07/11/2018

เลือกใบแจ้ง

W-IN-12-6111-0000003

เลขที่บัญชีลูกค้า

31800050193363

กำหนดชำระ

03/12/2018

ยอดค่าบริการใบแจ้ง

102,441.21

ยอดค่าน้ำหรือ

99,802.00

ยอดเงินที่ต้องชำระ

99,802.00

ยอดคงเหลือหลังการชำระ

0.00

เลือกใบแจ้ง

W-IN-12-6111-0000008

ดูใบแจ้งค่าบริการ

ชำระค่าบริการ

รูปที่ 3

ชำระค่าบริการ

รูปที่ 1- ขั้นตอนการชำระเงินของแต่ละบริษัท

รูปที่ 2 – หลังจากกดปุ่ม 'เลือกการค้นหา' จะปรากฏหน้าต่างเงื่อนไขการค้นหามีปรากฏขึ้น

รูปที่ 3 – หลังจากเลือกใบแจ้งหนี้แล้วกดเครื่องหมาย '>' ระบบจะแสดงรายละเอียดใบแจ้งหนี้ (โดยผู้ใช้งานสามารถระบุจำนวนเงินได้)

ชำระค่าบริการ (4)

ชำระค่าบริการ

กรุณาเลือกบิลนิวกี่ต้องการชำระค่าบริการ

หรือ ค้นหาจากเลขที่ลูกค้า

ค้นหา

☐ เลือกจ่ายเฉพาะเลขที่ลูกค้านี้เท่านั้น

บจ. CORP CQS

บมจ. Corp eServ

บจ. Customer InvoiceTax

บมจ. eService3G Copr003

พจก. MNP_EBIZ-Bus_SIT

สำนักงาน การช่างโคราช

เมส. กิจการ

บจ. แม็กกี้ ซูส จำกัด

รูปที่ 1

ชำระค่าบริการ	
รายละเอียด	
เลขที่ผู้จดทะเบียน	31800050193352
ชื่อผู้จดทะเบียน	บจ. CORP CQS
ยอดค่าใช้จ่ายที่ถึงกำหนดชำระ	153,651.31 บาท
จำนวนเงินที่ต้องชำระ (รวมภาษีมูลค่าเพิ่ม)	153,651.00 บาท
เลขที่บัญชีลูกค้า	31800050193363
ชื่อบัญชีลูกค้า	บจ. 31800050193363
ยอดค่าใช้จ่ายที่ถึงกำหนดชำระ	102,441.21 บาท
จำนวนเงินที่ต้องชำระ (รวมภาษีมูลค่าเพิ่ม)	102,738.00 บาท
ยอดค่าใช้จ่ายทั้งหมด	
<p>1. ท่านสามารถชำระค่าบริการได้สูงสุด จำนวน 10 Invoice ต่อครั้ง หากต้องการชำระค่าบริการมากกว่า 10 Invoice กรุณาแจ้งการชำระเงินการชำระ:</p>	

รูปที่ 2

เลือกข้อมูลจากบรรณานุกรม

1 ▶

2

3

เลือกทั้งหมด

☒ 09/10/2018 ~ 07/11/2018

4

☒ เอกสารฉบับที่ ๙ W-IN-12-6111-0000003

>

จำนวนใบแจ้งหนี้ที่ต้องการชำระ:

1

จำนวนเงินที่ต้องชำระ: (รวมภาษีมูลค่าเพิ่ม) (บาท)

99,798.00

ภาษีหัก ณ ที่จ่าย (บาท)

0.00

5

จำนวนเงินที่ต้องชำระทั้งสิ้น (บาท)

99,798.00

?

กรณีนี้ท่านจะต้องใช้ AIS นำส่งภาษีหัก ณ ที่จ่ายแทนแล้ว สามารถยกเลิกการพิมพ์หลักฐานสิ่งรับรองหักภาษี ณ ที่จ่าย

กรุณา อัพโหลดหนังสือรับรองหักภาษี ณ ที่จ่าย

6

กรุณาเลือกไฟล์

?

รองรับการอัปโหลดประเภท .jpg,.png,.gif,.pdf ขนาดไฟล์ ไม่เกินห้า หรือเท่ากับ 10 MB

รูปที่ 3

ชำระเงินตามหมายเลขบัญชีการเรียกเก็บเงินแต่ละ
หมายเลข

รูปที่ 1- คำนหาตามหมายเลขบัญชีสำหรับการเรียกเก็บเงิน

รูปที่ 2 และ 3 – หลังจากค้นหา ระบบจะแสดง
รายละเอียดใบแจ้งหนี้

ชำระค่าบริการ (5)

ชำระค่าบริการ

สรุปค่าใช้จ่าย

จำนวนเงินที่ต้องชำระ (รวมภาษีมูลค่าเพิ่ม)	1.00 บาท
ภาษีหัก ณ ที่จ่าย	0.03 บาท
จำนวนเงินที่ต้องชำระทั้งสิ้น	0.97 บาท

กรุณาเลือกรูปแบบชำระค่าบริการที่ต้องการ

ชำระบัตรเครดิต

ต้องการให้ส่ง SMS เมื่อทำการสำเร็จ

เบอร์โทรศัพท์ที่ต้องการส่ง SMS

การชำระเงินด้วยบัตรเครดิตที่ต้องการชำระค่าบริการ

เลือกบัตรเครดิต

ประเภทของบัตรเครดิต

VISA

เพิ่มบัตรเครดิตใหม่

3

ตกลง

payweb.ais.co.th:8443

จ่ายเงินให้กับ

Airtime Postpaid via eBIZ

รายการจ่ายของ

31800050193352

จำนวนเงิน

0.97 บาท

หมายเลขบัตร

VISA

เครดิต :

XXXXXXXXXXXX

วันหมดอายุ

เดือน ปี

รหัสลับบัตร

บันทึกบัตรไว้ภายหลัง

ขี้นยอมให้เว็บไซต์นี้ใช้ข้อมูลบัตรเครดิตนี้ สำหรับชำระสินค้าและบริการ

หากเว็บไซต์นี้ไม่ปลอดภัย โปรดแจ้งให้เราทราบ

✓ รับรองมาตรฐานความปลอดภัยของข้อมูลสำหรับการชำระ

เงินผ่านบัตรเครดิต/บัตรเดบิต ด้วยมาตรฐาน PCI DSS

✓ ชำระเงินปลอดภัยด้วยมาตรฐาน 3D Secure

ยกเลิก

ตกลง

VISA

MasterCard

JCB

UnionPay

Safelink

Pay

PCV

ชำระค่าบริการ

สรุปค่าใช้จ่าย

จำนวนเงินที่ต้องชำระ (รวมภาษีมูลค่าเพิ่ม)	1.00 บาท
ภาษีหัก ณ ที่จ่าย	0.03 บาท
จำนวนเงินที่ต้องชำระทั้งสิ้น	0.97 บาท

รูปแบบชำระค่าบริการที่ต้องการ

รูปแบบการชำระ

ชำระบัตรเครดิต

ต้องการให้ส่ง SMS เมื่อทำการสำเร็จ

ไม่

เบอร์โทรศัพท์ที่ต้องการส่ง SMS

-

รายละเอียดบัตรเครดิตที่ต้องการชำระค่าบริการ

ประเภทของบัตรเครดิต

เลขที่บัตรเครดิต

วันหมดอายุ

ประเภทของบัตรเครดิต

356458XXXXXX6476

10/2023

กรุณารายการต่อ

จากหน้าของธนาคาร (VERIFIED by VISA)

กลับมาแล้ว ชำระค่าบริการ

กรณีชำระค่าบริการด้วยบัตรเครดิต

รูปที่ 1- สรุปรายละเอียดการชำระเงิน
กรณีชำระด้วยบัตรเครดิต

รูปที่ 2 – หน้าจอแสดงข้อมูลบัตรเครดิต

รูปที่ 3 – สรุปการชำระเงิน

รูปที่ 1

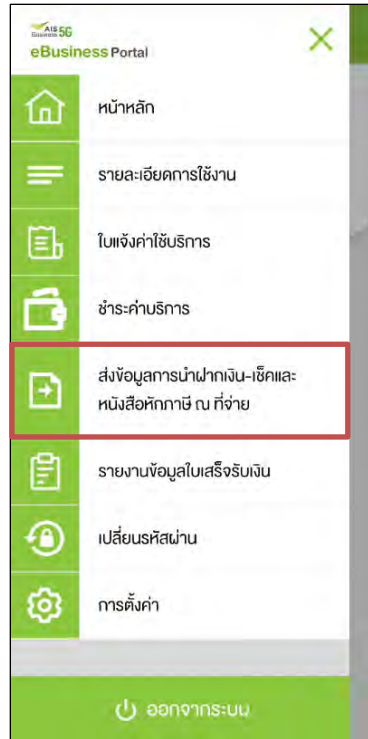
รูปที่ 2

รูปที่ 3

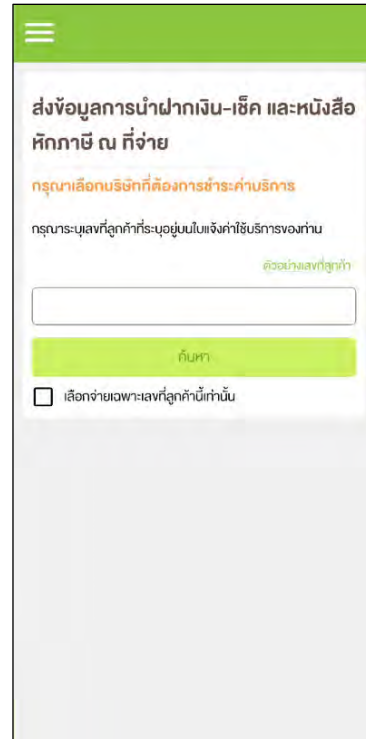
สารบัญ

- eBiz Mobile Application ติดตั้ง
- หน้าจอล็อกอินเข้าใช้งาน
- หน้าหลัก
- รายละเอียดการใช้งาน
- ใบแจ้งค่าใช้จ่าย
- ชำระค่าบริการ
- ส่งข้อมูลการนำฝากเงิน-เช็ค และหนังสือหักภาษี ณ ที่จ่าย
- รายงานข้อมูลใบเสร็จรับเงิน
- เปลี่ยนรหัสผ่าน
- การตั้งค่า

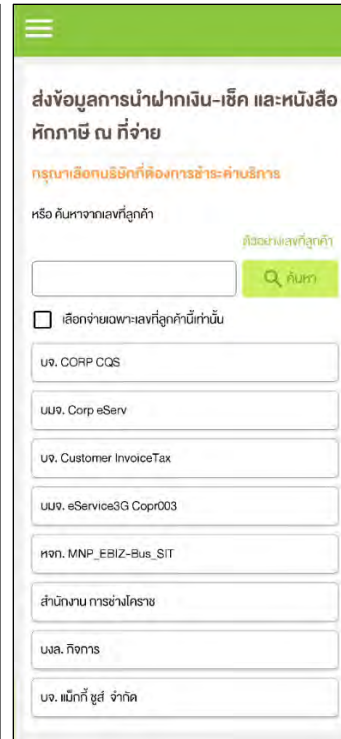
ส่งข้อมูลการนำฝากเงิน-เช็ค และหนังสือหักภาษี ณ ที่จ่าย(1)



รูปที่ 1



รูปที่ 2



รูปที่ 3

รูปที่ 1- เลือก 'ส่งข้อมูลการนำฝากเงิน-เช็ค และหนังสือหักภาษี ณ ที่จ่าย'

รูปที่ 2 - ส่งข้อมูลการโอนเงินผ่านธนาคาร หนังสือหักภาษี ณ ที่จ่าย (แบบใส่เลขที่ลูกค้า)

รูปที่ 3 - ส่งข้อมูลการโอนเงินผ่านธนาคาร หนังสือหักภาษี ณ ที่จ่าย (แบบให้เลือกบริษัท)

ส่งข้อมูลการนำฝากเงิน-เช็ค และหนังสือหักภาษี ณ ที่จ่าย (2)

< กลับ

ส่งข้อมูลการนำฝากเงิน-เช็ค และหนังสือหักภาษี ณ ที่จ่าย

รายละเอียดการโอนเงิน

AIS Bank Name

กรุณาเลือก 1

วันที่โอนเงินถึงธนาคาร

12/10/2023 2

Customer Bank Name

กรุณาเลือก 3

จำนวนเงินที่นำฝากเงินโอน (บาท)

0.00 4

ยอดภาษีหัก ณ ที่จ่าย (บาท)

0.00 5

จำนวนเงินรวมทั้งสิ้น (บาท)

0.00

กรุณากำหนดส่ง AIS นำส่งภาษีหัก ณ ที่จ่ายตามเงื่อนไข ธนาคารเพื่อโอนเงินพร้อมหนังสือรับรองหักภาษี ณ ที่จ่าย

รูปที่ 1

กรุณา อัปโหลดเอกสารการนำฝากเงิน-เช็ค และหนังสือรับรองหักภาษี ณ ที่จ่าย

6 [กรุณาเลือกไฟล์](#)

รองรับเอกสารประเภท .jpg,.png,.gif,.pdf ขนาดไฟล์ ไม่เกิน 10 MB

กรุณาระบุรายละเอียดด้านล่างเพื่อให้เจ้าหน้าที่ติดต่อกลับท่าน ในกรณีที่เจ้าหน้าที่ต้องการสอบถามข้อมูลการชำระเงินเพิ่มเติม

View ☐

ชื่อ-นามสกุล

กรุณานาม XXXXXXX

หมายเลขโทรศัพท์

097XXX1836

อีเมล

eBwXXXXXXX@XXX.XX.XX

7 [ถัดไป](#)

รูปที่ 2

รูปที่ 1-2 —เงื่อนไขในการค้นหารายละเอียดการโอน

ส่งข้อมูลการนำฝากเงิน-เช็ค และหนังสือหักภาษี ณ ที่จ่าย (3)

ส่งข้อมูลการนำฝากเงิน-เช็ค และหนังสือหักภาษี ณ ที่จ่าย

รายละเอียด

เลขที่ผู้จดทะเบียน	31800050193352
ชื่อผู้จดทะเบียน	บจ. CORP CQS
ยอดค่าใช้จ่ายที่ถึงกำหนดชำระ	153,551.41 บาท
จำนวนเงินที่ต้องชำระ (รวมภาษีมูลค่าเพิ่ม)	143,538.00 บาท

ยอดค่าใช้จ่ายบริการทั้งหมด

เลือกการค้นหา 1

เลือกดูข้อมูลจากรอบบิล 2

รูปที่ 1

เลือกทั้งหมด 3

09/10/2018 - 07/11/2018 5

☒ เลขที่ใบแจ้งฯ W-IN-12-6111-0000008 >

เลขที่ใบแจ้งฯ W-IN-12-6111-0000008 >

จำนวนใบแจ้งหนี้ที่ต้องการชำระ:

1

จำนวนเงินที่ต้องการชำระ: (รวมภาษีมูลค่าเพิ่ม) (บาท)

1.00

6

ถัดไป

รูปที่ 2

เลือกข้อมูลการค้นหา

รูปที่ 1-2 -ส่งข้อมูลการนำฝากเงิน-เช็ค และหนังสือหักภาษี ณ ที่จ่าย ของแต่ละบริษัท

ส่งข้อมูลการนำฝากเงิน-เช็ค และหนังสือหักภาษี ณ ที่จ่าย (4)

ส่งข้อมูลการนำฝากเงิน-เช็ค และหนังสือหักภาษี ณ ที่จ่าย

สรุปรายละเอียดการชำระค่าบริการ

เลขที่ผู้จดทะเบียน	31800050193352
ชื่อผู้จดทะเบียน	บจ. CORP CQS
จำนวนใบแจ้งค่าใช้ บริการที่ต้องการชำระ	1
จำนวนเงินตามใบแจ้งค่า ใช้บริการ	1.00 บาท
AIS Bank Name	ABIC (77484381)
วันที่โอนเงินกับเอกสาร	15/11/2018
Customer Bank Name	กสิกรไทย
จำนวนเงินที่นำฝากเงิน โอน	1.00 บาท
ยอดภาษีหัก ณ ที่จ่าย	0.00 บาท
จำนวนเงินรวมทั้งสิ้น	1.00 บาท

ใบแจ้งค่าบริการที่ท่านเลือก 1 >

เอกสารที่อัปโหลด 2 >

3 ส่งข้อมูลการนำฝากเงิน

รูปที่ 1

< ใบแจ้งค่าบริการที่ท่านเลือก

เลขที่ใบแจ้งฯ W-IN-12-6111-0000003 >

รูปที่ 2

< ใบแจ้งค่าบริการที่ท่านเลือก

เลขที่ใบแจ้งฯ W-IN-12-6111-0000003 V

เลขที่ลูกค้า	31800050193353
รอบของวันที่	09/10/2018 - 07/11/2018
กำหนดชำระ	03/12/2018
ยอดเรียกเก็บตามใบ แจ้งฯ	102,441.21
ยอดหักเงินคงเหลือ	99,798.00
ยอดเงินที่ต้องชำระ	1.00
ชำระ	
ยอดคงเหลือหลังการ ชำระ	99,798.00

รูปที่ 3

สรุปยอดชำระเงิน

รูปที่ 1- สรุปรายละเอียดการชำระเงิน

รูปที่ 2 – รายการใบแจ้งหนี้การบริการ

รูปที่ 3 – หลังจากกดเครื่องหมาย '>' เพื่อดู
รายละเอียดใบแจ้งหนี้

ส่งข้อมูลการนำฝากเงิน-เช็ค และหนังสือหักภาษี ณ ที่จ่าย (5)

ส่งข้อมูลการนำฝากเงิน-เช็ค และหนังสือหักภาษี ณ ที่จ่าย

สรุปรายละเอียดการชำระค่าบริการ

เลขที่ผู้จดทะเบียน	31800050193352
ชื่อผู้จดทะเบียน	บจ. CORP CQS
จำนวนใบแจ้งค่าใช้จ่ายที่ต้องชำระ	1
จำนวนเงินตามใบแจ้งค่า ใช้บริการ	1.00 บาท
AIS Bank Name	ABBL (774443331)
วันที่โอนเงินที่ธนาคาร	15/11/2023
Customer Bank Name	ทรูปลูกข้าว
จำนวนเงินที่นำฝากเงิน โอน	1.00 บาท
ยอดภาษีหัก ณ ที่จ่าย	0.00 บาท
จำนวนเงินรวมทั้งสิ้น	1.00 บาท

ใบแจ้งค่าบริการที่ท่านเลือก **1** >

เอกสารที่อัปโหลด **2** >

3 ส่งข้อมูลการนำฝากเงิน

รูปที่ 1

< เอกสารที่อัปโหลด

ชื่อไฟล์ test1.pdf

ประเภทเอกสาร สลิปและหนังสือรับรอง WHT

ตรวจสอบ

รูปที่ 2

✓

เสร็จสิ้นการดำเนินการ

เลขที่อ้างอิง: EPBT20231012190131

ระบบดำเนินการตามที่ท่านแจ้งชำระเงิน จากใบนำฝากเงิน ขอบขอบคุณที่ใช้บริการ

ใบเสร็จรับเงิน / ใบกำกับภาษี จะจัดส่งให้กับท่านทางไปรษณีย์ 5 วันทำการ (หากท่านสมัครรับ ใบเสร็จรับเงิน/ใบกำกับภาษีอิเล็กทรอนิกส์แล้ว จักได้รับแจ้งการจัดส่งทาง email ภายใน 1-3 วันทำการ)

บริษัทฯ ขอเรียนแนะนำบริการส่งมอบใบเสร็จรับเงิน/ใบกำกับภาษีอิเล็กทรอนิกส์ สำหรับลูกค้านิติบุคคล

เพื่อเพิ่มความสะดวกและรวดเร็ว ไม่ต้องสืบค้นกระดาษ หรือขอไปรษณีย์ ลดกระดาษรักษาสิ่งแวดล้อม

สนใจสมัครรับบริการ กรุณาเข้าไปที่:
<https://bit.ly/eReceiptthm>

รูปที่ 3

สรุปยอดชำระเงิน

รูปที่ 1- สรุปรายละเอียดการชำระเงิน

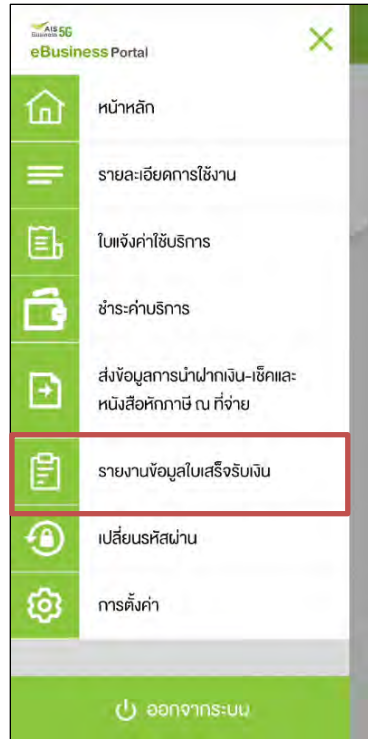
รูปที่ 2 – เอกสารที่อัปโหลด

รูปที่ 3 – หลังจากกดปุ่ม "ส่งข้อมูลการนำฝากเงิน" ระบบจะแสดงป๊อปอัพและส่งอีเมล

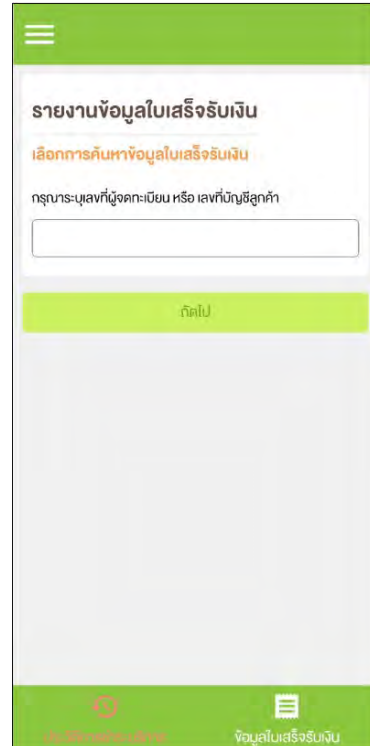
สารบัญ

- eBiz Mobile Application ติดตั้ง
- หน้าจอล็อกอินเข้าใช้งาน
- หน้าหลัก
- รายละเอียดการใช้งาน
- ใบแจ้งค่าใช้จ่าย
- ชำระค่าบริการ
- ส่งข้อมูลการนำฝากเงิน-เช็ค และหนังสือหักภาษี ณ ที่จ่าย
- รายงานข้อมูลใบเสร็จรับเงิน
- เปลี่ยนรหัสผ่าน
- การตั้งค่า

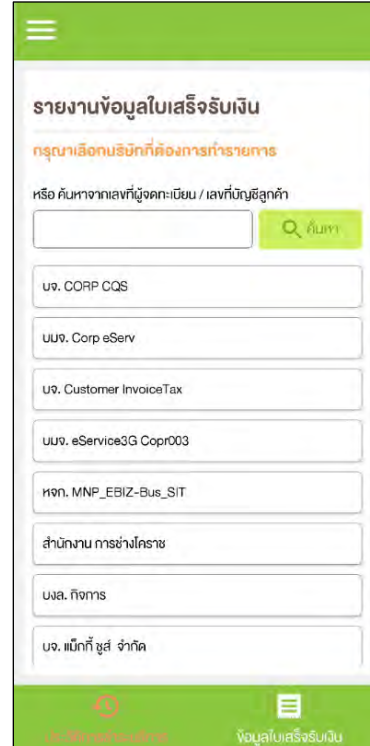
รายงานข้อมูลใบเสร็จรับเงิน(1)



รูปที่ 1



รูปที่ 2



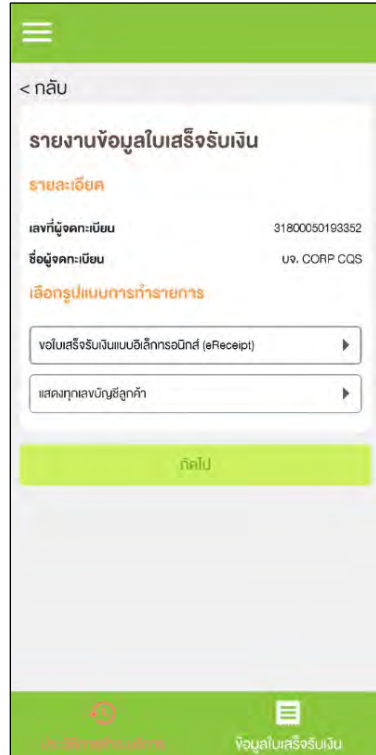
รูปที่ 3

รูปที่ 1- เลือก 'รายงานข้อมูลใบเสร็จรับเงิน'
(รายงานข้อมูลใบเสร็จรับเงิน)

รูปที่ 2 – รายงานข้อมูลใบเสร็จรับเงิน (แบบใส่
เลขที่ลูกค้า)

รูปที่ 3 – รายงานข้อมูลใบเสร็จรับเงิน (แบบให้
เลือกบริษัท)

รายงานข้อมูลใบเสร็จรับเงิน(2)



< กลับ

รายงานข้อมูลใบเสร็จรับเงิน

รายละเอียด

เลขที่ผู้จดทะเบียน: 31800050193352
ชื่อผู้จดทะเบียน: บจ. CORP CQS

เลือกรูปแบบการออกรายการ

ใบเสร็จรับเงินแบบอิเล็กทรอนิกส์ (eReceipt) ▶

แสดงทุกเลขบัญชีลูกค้า ▶

ถัดไป

ไป: AIS eReceipt สำหรับลูกค้า ข้อมูลใบเสร็จรับเงิน

รูปที่ 1



< กลับ

รายงานข้อมูลใบเสร็จรับเงิน

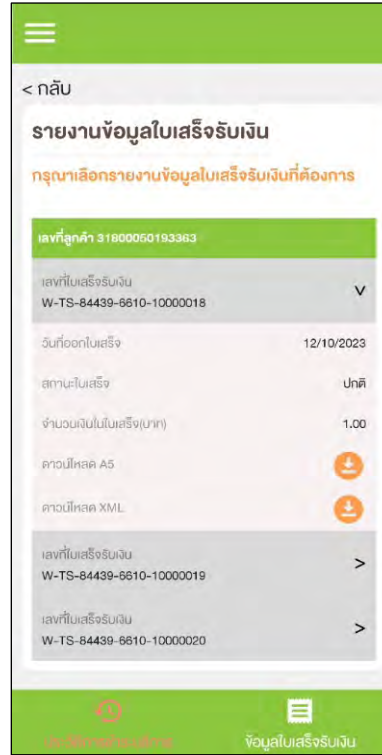
กรุณาเลือกรายงานข้อมูลใบเสร็จรับเงินที่ต้องการ

เลขที่ลูกค้า 31800050193363

เลขที่ใบเสร็จรับเงิน W-TS-84439-6610-10000018	>
เลขที่ใบเสร็จรับเงิน W-TS-84439-6610-10000019	>
เลขที่ใบเสร็จรับเงิน W-TS-84439-6610-10000020	>

ไป: AIS eReceipt สำหรับลูกค้า ข้อมูลใบเสร็จรับเงิน

รูปที่ 2



< กลับ

รายงานข้อมูลใบเสร็จรับเงิน

กรุณาเลือกรายงานข้อมูลใบเสร็จรับเงินที่ต้องการ

เลขที่ลูกค้า 31800050193363

เลขที่ใบเสร็จรับเงิน
W-TS-84439-6610-10000018 ▼

วันที่ออกใบเสร็จ: 12/10/2023

สถานะใบเสร็จ: ปกติ

จำนวนเงินในใบเสร็จ(บาท): 1.00

ดาวน์โหลด A5

ดาวน์โหลด XML

เลขที่ใบเสร็จรับเงิน
W-TS-84439-6610-10000019 >

เลขที่ใบเสร็จรับเงิน
W-TS-84439-6610-10000020 >

ไป: AIS eReceipt สำหรับลูกค้า ข้อมูลใบเสร็จรับเงิน

รูปที่ 3

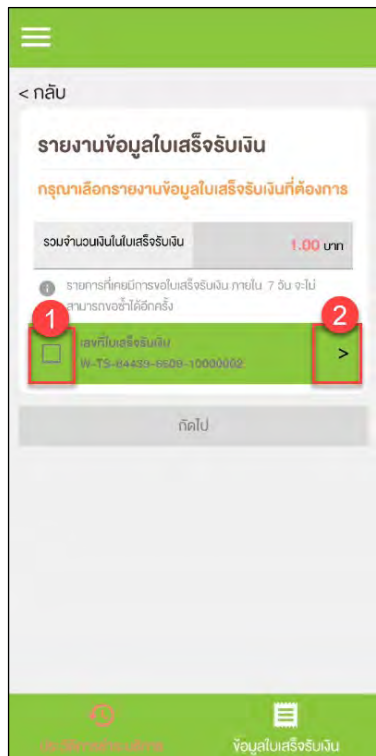
ประวัติการชำระเงิน (eReceipt)

รูปที่ 1- ใบเสร็จรับเงินสำหรับหมายเลขบัญชี
สำหรับการเรียกเก็บเงินทั้งหมด

รูปที่ 2 – รายการ eReceipt

รูปที่ 3 – รายละเอียดของ eReceipt

รายงานข้อมูลใบเสร็จรับเงิน(3)



< กลับ

รายงานข้อมูลใบเสร็จรับเงิน

กรุณาลือกรายงานข้อมูลใบเสร็จรับเงินที่ต้องการ

รวมจำนวนเงินใบเสร็จรับเงิน 1.00 บาท

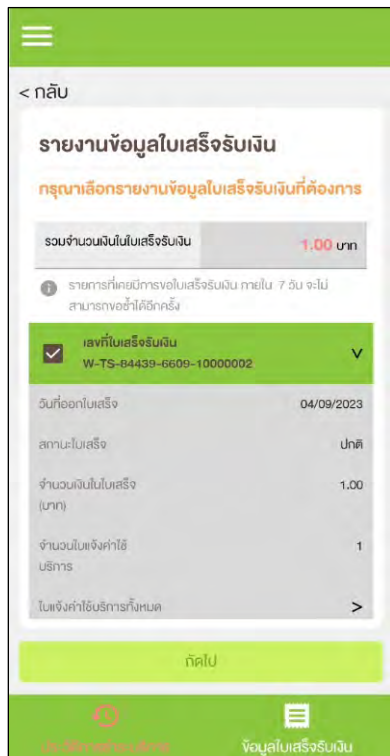
รายการที่โดยมีการขอใบเสร็จรับเงิน ภายใน 7 วัน จะไม่สามารถขอซ้ำได้อีกครั้ง

1 ☐ เลขที่ใบเสร็จรับเงิน W-TS-84439-6609-10000002 2 >

ถัดไป

ประวัติการชำระเงิน ข้อมูลใบเสร็จรับเงิน

รูปที่ 1



< กลับ

รายงานข้อมูลใบเสร็จรับเงิน

กรุณาลือกรายงานข้อมูลใบเสร็จรับเงินที่ต้องการ

รวมจำนวนเงินใบเสร็จรับเงิน 1.00 บาท

รายการที่โดยมีการขอใบเสร็จรับเงิน ภายใน 7 วัน จะไม่สามารถขอซ้ำได้อีกครั้ง

☒ เลขที่ใบเสร็จรับเงิน W-TS-84439-6609-10000002

วันที่ออกใบเสร็จ 04/09/2023

สถานะใบเสร็จ ปกติ

จำนวนเงินใบเสร็จรับเงิน (บาท) 1.00

จำนวนใบแจ้งคำใช้ บริการ 1

ใบแจ้งคำใช้บริการทั้งหมด >

ถัดไป

ประวัติการชำระเงิน ข้อมูลใบเสร็จรับเงิน

รูปที่ 2



< กลับ

รายงานข้อมูลใบเสร็จรับเงิน

ที่อยู่ในการจัดส่งใบเสร็จรับเงิน

หมายเลขโทรศัพท์อ้างอิง 1

ที่อยู่ 2

1 ซีน 1 ห้อง 1 หมู่ 1 ซอย 1 ถนนวิภาวดีรังสิต เขตบางกอกใหญ่ กรุงเทพฯ 10600

การเปลี่ยนแปลงที่อยู่ จะเป็นการเปลี่ยนแปลงที่อยู่เพื่อใช้ในการจัดส่งสำเนาใบเสร็จรับเงินที่ผ่าน AIS eBusiness Portal ในครั้งถัดไป

3 ถัดไป

ประวัติการชำระเงิน ข้อมูลใบเสร็จรับเงิน

รูปที่ 3

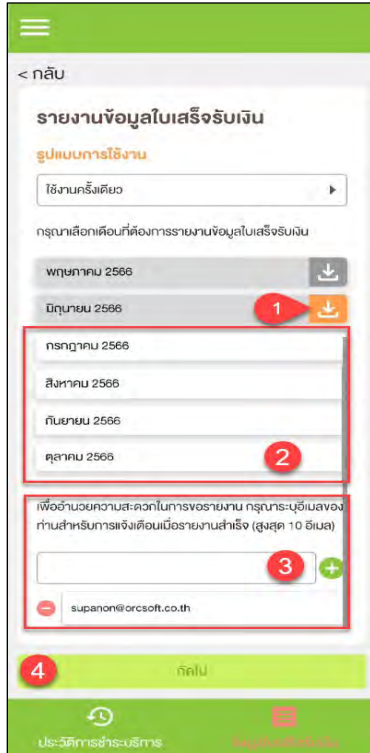
หมวด “ประวัติการชำระเงิน”

รูปที่ 1- รายการใบเสร็จรับเงิน

รูปที่ 2 – รายละเอียดใบเสร็จรับเงิน

รูปที่ 3 – ที่อยู่สำหรับการรับที่ส่ง

รายงานข้อมูลใบเสร็จรับเงิน(4)



< กลับ

รายงานข้อมูลใบเสร็จรับเงิน

รูปแบบการใช้งาน

ใช้งานครั้งเดียว

กรุณาเลือกเดือนที่ต้องการรายงานข้อมูลใบเสร็จรับเงิน

พฤษภาคม 2566

มิถุนายน 2566

กรกฎาคม 2566

สิงหาคม 2566

กันยายน 2566

ตุลาคม 2566

เพื่ออำนวยความสะดวกในการขอรายงาน กรุณาระบุอีเมลส่งงานสำหรับการแจ้งเดือนเมื่อรายงานสำเร็จ (สูงสุด 10 อีเมล)

supanon@orcsoft.co.th

ถัดไป

ประวัติการชำระเงิน

รูปที่ 1



< กลับ

รายงานข้อมูลใบเสร็จรับเงิน

รูปแบบการใช้งาน

ใช้งานทุกเดือน

ทุกวันที่

กรุณาเลือก

หากเลือกใช้งานทุกเดือน ท่านจะได้รับใบเสร็จรับเงินเดือนล่าสุด เช่น เลือกวันที่ 15 ในเดือนกุมภาพันธ์ จะได้รับใบเสร็จของเดือนมกราคม

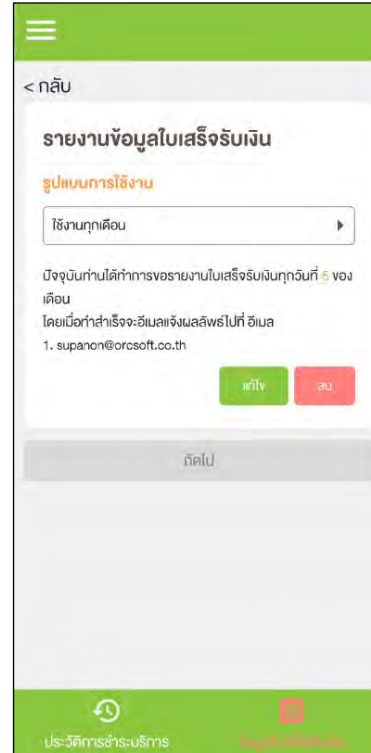
เพื่ออำนวยความสะดวกในการขอรายงาน กรุณาระบุอีเมลส่งงานสำหรับการแจ้งเดือนเมื่อรายงานสำเร็จ (สูงสุด 10 อีเมล)

supanon@orcsoft.co.th

ถัดไป

ประวัติการชำระเงิน

รูปที่ 2



< กลับ

รายงานข้อมูลใบเสร็จรับเงิน

รูปแบบการใช้งาน

ใช้งานทุกเดือน

ปัจจุบันท่านได้ทำการขอรายงานใบเสร็จรับเงินทุกวันที่ 5 ของเดือน โดยเมื่อสำเร็จจะอีเมลแจ้งเตือนกลับไปให้ท่าน

1. supanon@orcsoft.co.th

ถัดไป

ถัดไป

ประวัติการชำระเงิน

รูปที่ 3

หมวด “ข้อมูลใบเสร็จรับเงิน”

รูปที่ 1- ข้อมูลใบเสร็จรับเงินตามเดือน

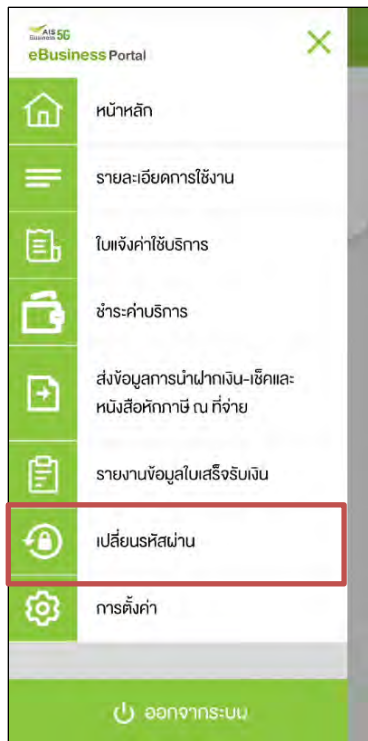
รูปที่ 2 – เลือกตั้งค่า ข้อมูลใบเสร็จรับเงิน รายครั้ง หรือทุกเดือน

รูปที่ 3 – หน้าสรุป

สารบัญ

- eBiz Mobile Application ติดตั้ง
- หน้าจอล็อกอินเข้าใช้งาน
- หน้าหลัก
- รายละเอียดการใช้งาน
- ใบแจ้งค่าใช้จ่าย
- ชำระค่าบริการ
- ส่งข้อมูลการนำฝากเงิน-เช็ค และหนังสือหักภาษี ณ ที่จ่าย
- รายงานข้อมูลใบเสร็จรับเงิน
- เปลี่ยนรหัสผ่าน
- การตั้งค่า

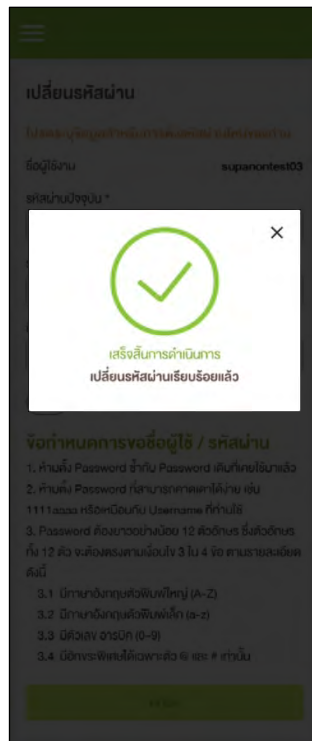
เปลี่ยนรหัสผ่าน



รูปที่ 1



รูปที่ 2



รูปที่ 3

รูปที่ 1- เลือก 'เปลี่ยนรหัสผ่าน' (เปลี่ยนรหัสผ่าน)

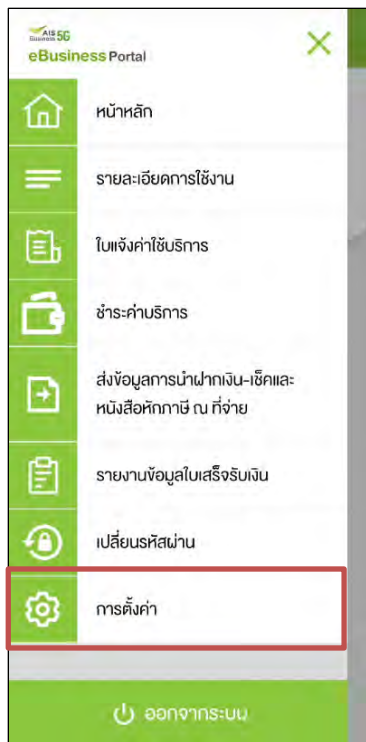
รูปที่ 2 – เปลี่ยนกฎข้อบังคับเกี่ยวกับรหัสผ่าน

รูปที่ 3 – เปลี่ยนรหัสผ่านเสร็จแล้ว

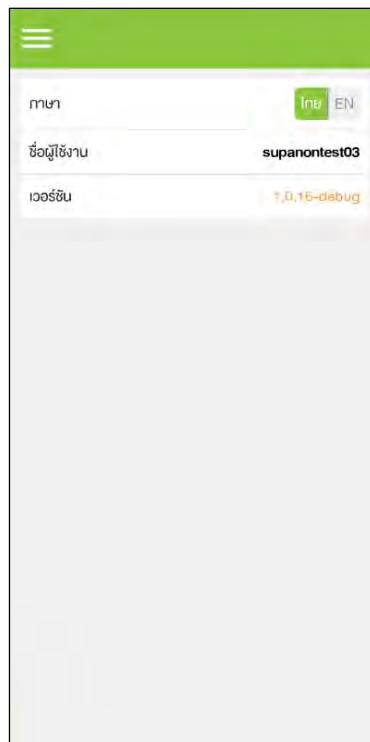
สารบัญ

- eBiz Mobile Application ติดตั้ง
- หน้าจอล็อกอินเข้าใช้งาน
- หน้าหลัก
- รายละเอียดการใช้งาน
- ใบแจ้งค่าใช้จ่าย
- ชำระค่าบริการ
- ส่งข้อมูลการนำฝากเงิน-เช็ค และหนังสือหักภาษี ณ ที่จ่าย
- รายงานข้อมูลใบเสร็จรับเงิน
- เปลี่ยนรหัสผ่าน
- การตั้งค่า

การตั้งค่า



รูปที่ 1



รูปที่ 2

รูปที่ 1- เลือกเมนู 'การตั้งค่า' (Setting)

รูปที่ 2 – เลือกการตั้งค่าที่ต้องการ